



UNIONE EUROPEA



Dipartimento per lo Sviluppo e la Coesione Economica

PON Governance
e Assistenza Tecnica
2007-2013

Progetto Monitoraggio - Azione B.7

Modulo B.7.6 – Visto

Unità di verifica degli investimenti pubblici



Contenuti

1 Le fasi di un investimento pubblico

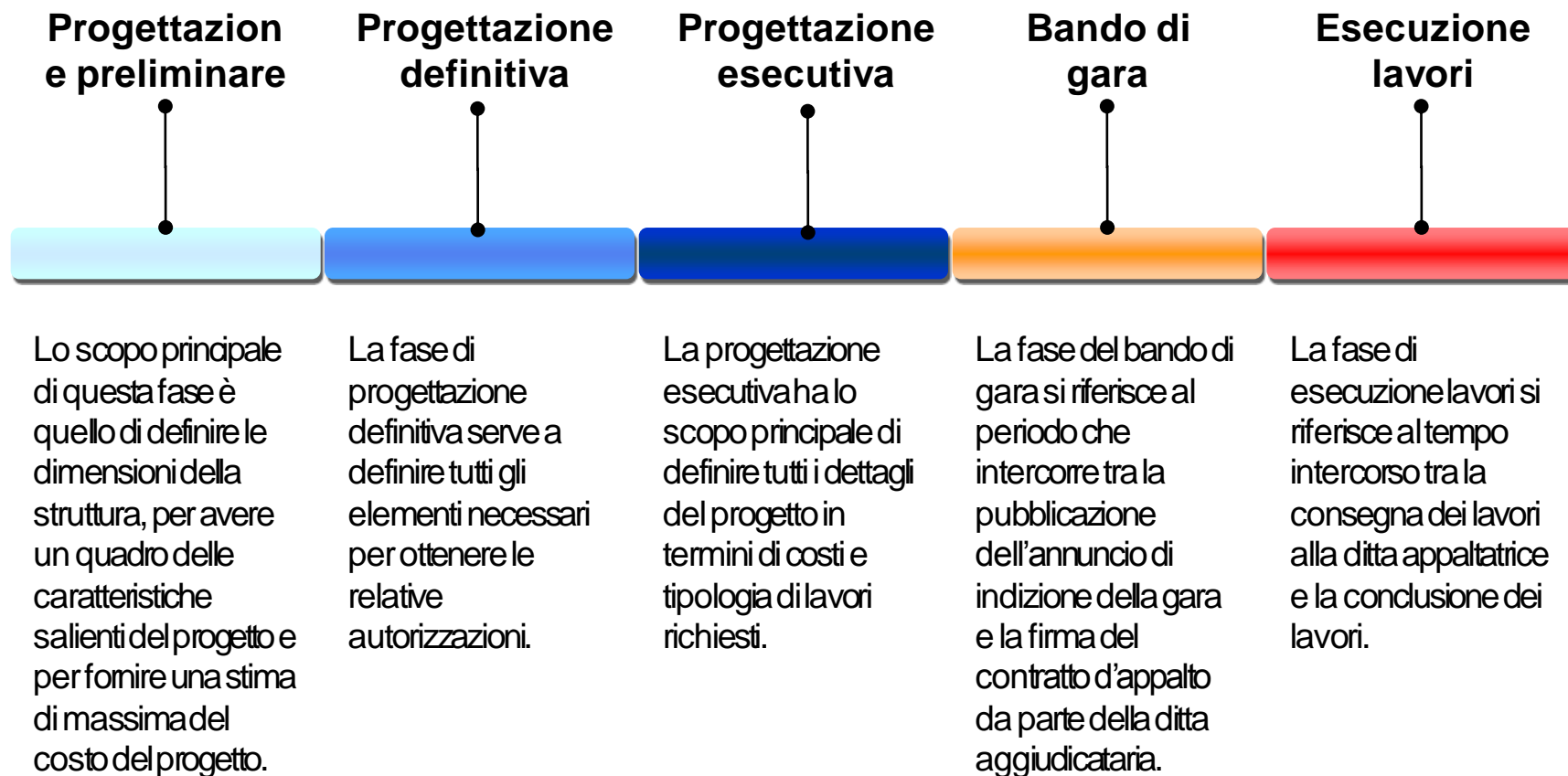
2 VISTO: Uno strumento operativo per la visualizzazione interattiva della stima dei tempi delle opere

Contenuti

1 Le fasi di un investimento pubblico

2 VISTO: Uno strumento operativo per la visualizzazione interattiva della stima dei tempi delle opere

Le principali fasi attuative di un'opera pubblica



Contenuti

1 Le fasi di un investimento pubblico

2 VISTO: Uno strumento operativo per la visualizzazione interattiva della stima dei tempi delle opere

VISTO - Caratteristiche



Visualizzazione Interattiva della
Stima dei Tempi delle Opere

E' uno strumento per:

- ✓ la selezione di opere
- ✓ l'anticipazione di criticità
- ✓ la valutazione delle performance



VISTO è:

- ✓ semplice nell'interfaccia, ma basato su modelli predittivi definiti su dati complessi
- ✓ trasparente per amministratori e cittadini
- ✓ univoco come strumento diagnostico dei progetti d'investimento

VISTO – Caratteristiche dell'applicazione

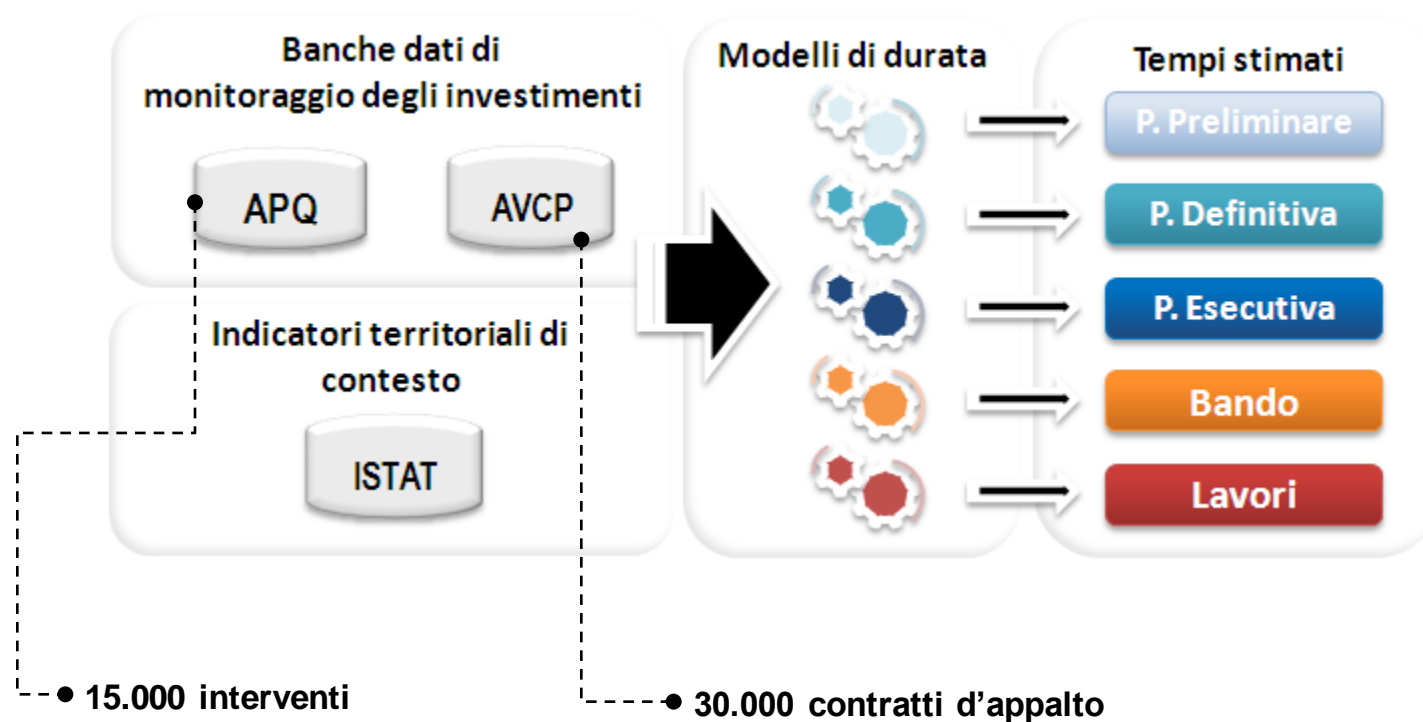
VISTO fornisce una **stima della durata** di ogni fase attuativa di un progetto di investimento pubblico in base alle sue caratteristiche principali: costo, localizzazione, settore, tipologia, categoria di ente attuatore, procedura di aggiudicazione del bando.

VISTO fornisce le stime **per ogni combinazione di queste caratteristiche**, a prescindere se tale opera esista o meno.

I modelli di previsione utilizzati in VISTO producono una stima della **distribuzione teorica completa** delle durate di ogni fase: è stata scelta la mediana come valore centrale alla quale è stato associato un intervallo di variazione.

Per durata di ogni fase si intende il tempo **intercorso tra l'inizio della fase e l'inizio della fase successiva**, fatta eccezione per la fase di esecuzione lavori, che termina al completamento dei lavori.

Modelli di sopravvivenza: le banche dati



VISTO: le caratteristiche di un'opera

The screenshot displays the VISTO web application interface. At the top, there is a header with the logo of the Ministero dello Sviluppo Economico (Ministry of Economic Development) and the text 'MINISTERO DELLO SVILUPPO ECONOMICO' and 'DIPARTIMENTO PER LO SVILUPPO E LA COESIONE ECONOMICA'. To the right of the header is the ISTO logo with the text 'Interactive Visualisation of Project Length Estimates'. Below the header, there are three tabs: 'Estimated Length', 'Help', and 'Credits'. The 'Estimated Length' tab is selected.

The main content area is divided into two sections. The left section, titled 'Project features' (highlighted with a red circle), contains a form with the following fields:

- AMOUNT (euro): 1.500.000
- SECTOR: Environment
- TYPE: New construction
- BODY: Municipality
- PROCEDURE: Open
- PROVINCE: A list of Italian provinces, with Piedmont selected and its sub-provinces (Alessandria, Asti, Biella, Cuneo) listed below it.

The right section contains two paragraphs of text:

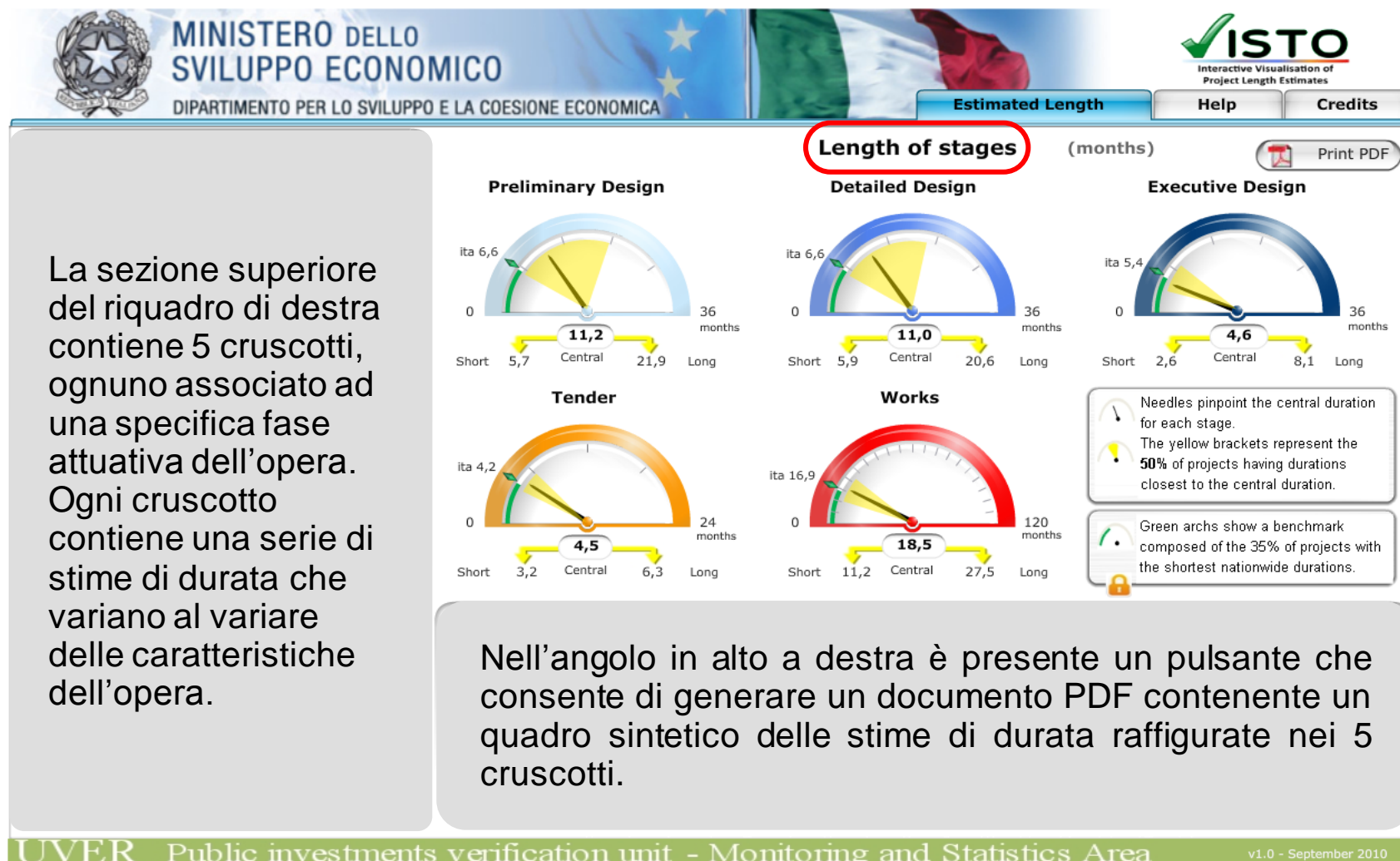
Il riquadro di sinistra contiene la lista delle caratteristiche di un'opera che un'utente può scegliere interattivamente: la durata stimata per ogni fase dipende dalla specifica combinazione di caratteristiche selezionate.

Le caratteristiche selezionabili sono: **importo, settore, tipologia, categoria di ente attuatore, procedura di aggiudicazione, localizzazione a livello provinciale.**

L'importo è l'unica caratteristica quantitativa e deve essere inserita esplicitamente dall'utente, tutte le altre sono selezionabili da una lista predefinita di possibili modalità. Le province sono organizzate gerarchicamente all'interno della propria regione.

At the bottom of the page, there is a green bar with the text 'UVER Public investments verification unit - Monitoring and Statistics Area' and 'v1.0 - September 2010'.

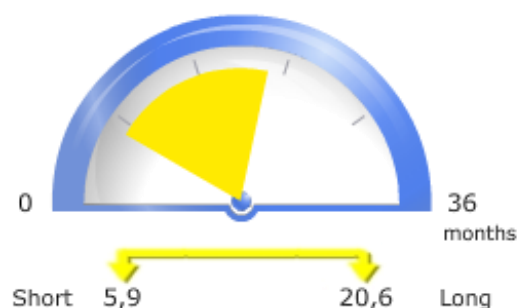
VISTO: la durata delle singole fasi



VISTO: gli indicatori in dettaglio



La lancetta nera indica il valore mediano (denominato durata centrale) in ognuno dei cruscotti relativi alle 5 fasi.

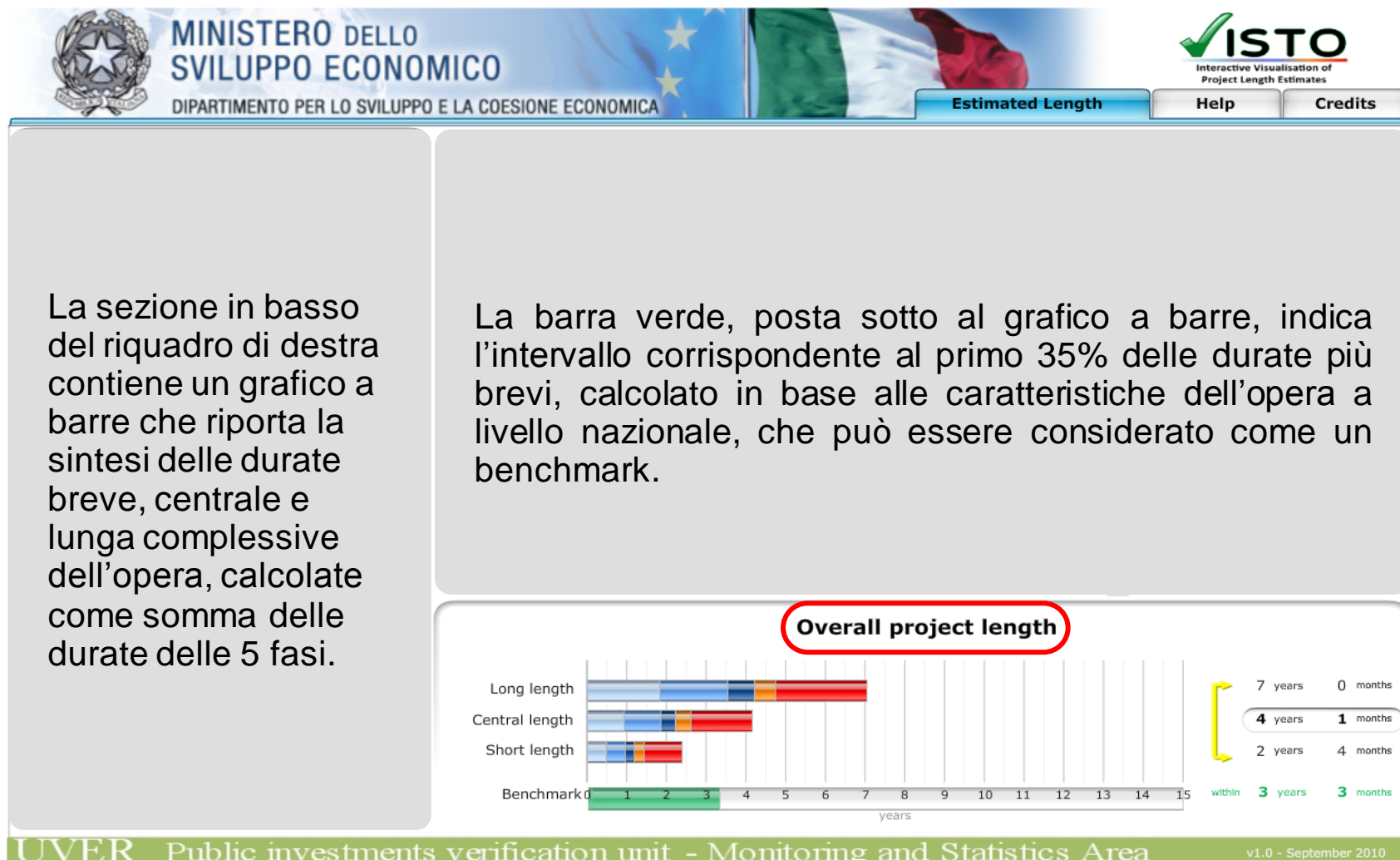


La **fascia gialla** evidenzia un intervallo di durate, centrato intorno alla durata centrale. L'ampiezza di questa fascia è impostata al 50% (corrispondente all'intervallo che va dal 25 al 75 percentile). Gli estremi sono indicati come durata breve e durata lunga.



L' **arco verde** segnala il 35 percentile della distribuzione nazionale delle durate (non si tiene conto della localizzazione dell'opera) e può essere usato come benchmark.

VISTO: la durata complessiva



VISTO: i potenziali utenti

Un amministratore pubblico può usare VISTO come uno strumento aggiuntivo per la **selezione** dei progetti durante la fase di programmazione degli investimenti, o come sistema di **early-warning** per poter monitorare il comportamento delle opere ancora in essere, o come misura di riferimento per valutare le performance di un'opera completata.

Un amministratore locale può usare VISTO per individuare un **obiettivo ragionevole** di durata per i suoi progetti, trovando uno stimolo per spingere la sua amministrazione verso i migliori comportamenti a livello nazionale.

Un cittadino può usare VISTO per essere informato su quando un nuovo investimento pubblico è probabile sarà **completato e disponibile** nel proprio territorio.

Esempi d'uso di VISTO: Early Warning

Un intervento di ristrutturazione di un depuratore nella provincia di Frosinone ha fatto registrare per la progettazione preliminare tempi più lunghi rispetto ai massimi valori della fascia tipica stimata da VISTO; per la progettazione esecutiva, non ancora conclusa, la durata ha quasi raggiunto il limite superiore della fascia.



VISTO consente di individuare progetti 'critici' ancora in corso d'opera, dando quindi la possibilità di intervenire per operare eventuali correzioni ed evitare ulteriori ritardi nelle fasi successive.

Esempi d'uso di VISTO: Confronto con durate nazionali

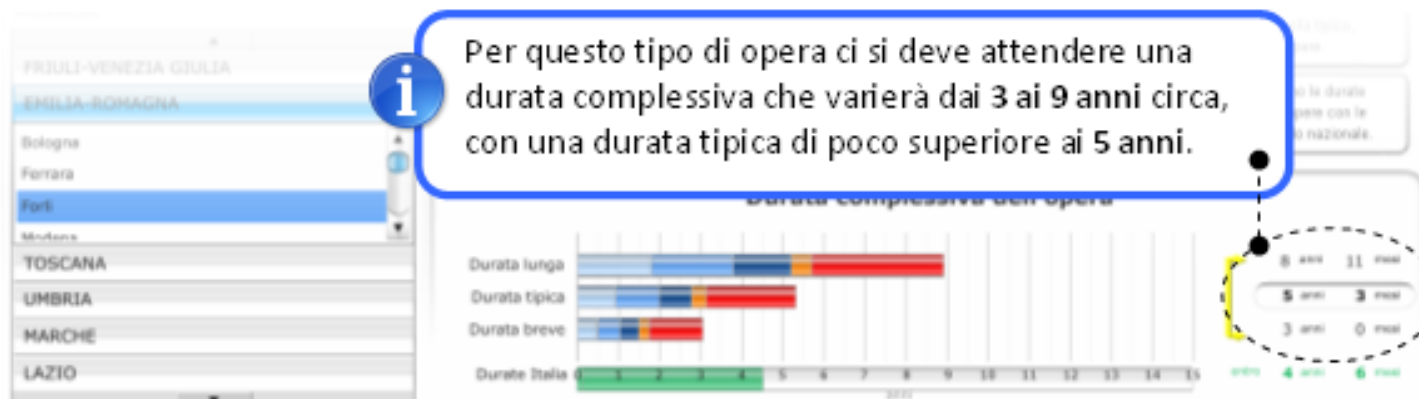
Per la realizzazione di un'opera del valore di 15 milioni di euro nel settore Ambiente (ad esempio un impianto di smaltimento dei rifiuti) situato nella provincia di Avellino, VISTO indica che **le migliori performance a livello nazionale** non hanno superato i 5 anni.



L'amministrazione può quindi meglio valutare come si colloca la propria opera nel contesto nazionale.

Esempi d'uso di VISTO: Consultazioni

Ad un utente che voglia sapere in quanto tempo è ragionevole che venga completato l'ampliamento di corsia di un tratto autostradale da parte dell'ANAS nella provincia di Forlì, per un valore di 10 milioni di euro, e bandito con Procedura Aperta, VISTO fornirà una stima di 5 anni e 3 mesi, e come intervallo una durata compresa tra i 3 anni e i 9 anni circa.



VISTO: dove e ... perché

A breve disponibile all'indirizzo:

<http://www.dps.tesoro.it/VISTO>

link provvisorio:

<http://appsdpdps.mef.gov.it/visto/visto.asp>



VISTO, oltre ad essere un acronimo, vuole richiamare il concetto di vistato/validato/controllato: l'idea è che un progetto le cui durate, per ogni fase, si collochino all'interno degli intervalli indicati da VISTO, possa avere accesso ad una serie di benefici.