

GUIDA ALLA PRESENTAZIONE DELL'OFFERTA

ARTICOLO 1 - CARATTERISTICHE DELLA PIATTAFORMA TELEMATICA E DOTAZIONE INFORMATICA PER PARTECIPARE ALLA PROCEDURA.....	2
ARTICOLO 2 - MODALITÀ DI ACCESSO ALLA PROCEDURA TELEMATICA	4
ARTICOLO 2.1 DOCUMENTAZIONE DI GARA E ACCESSIBILITA' ALLA GARA	5
ARTICOLO 3 - PRESENTAZIONE DELL'OFFERTA TRAMITE PIATTAFORMA TELEMATICA.....	10
ARTICOLO 3.1 DOCUMENTAZIONE AMMINISTRATIVA: Risposta di Qualifica	10
ARTICOLO 3.2. OFFERTA TECNICA: RISPOSTA TECNICA	11
ARTICOLO 3.3 OFFERTA ECONOMICA: Risposta Economica	12
ARTICOLO 3.4 TRASMISSIONE DELL'OFFERTA	16
3.4.1 FIRMA DIGITALE DELL'OFFERTA	16
3.4.2 MODIFICA E RITIRO DELL'OFFERTA	17
3.4.3 RACCOMANDAZIONI FINALI PER LA TRASMISSIONE DELL'OFFERTA	18
ARTICOLO 4 - INFORMAZIONI E COMUNICAZIONI	19
ARTICOLO 5 -SOPRALLUOGO [se previsto].....	20

N.B.: le immagini presenti in questo documento sono puramente esemplificative, per cui i dati rappresentati nelle stesse non sono da intendersi quali riconducibili alla specifica procedura.

ARTICOLO 1 - CARATTERISTICHE DELLA PIATTAFORMA TELEMATICA E DOTAZIONE INFORMATICA PER PARTECIPARE ALLA PROCEDURA

La Piattaforma Telematica adottata per lo svolgimento della presente procedura è stata realizzata nel rispetto di quanto disposto dall'articolo 58 del Codice dei Contratti, nonché in conformità al D.Lgs. 7 marzo 2005, n. 82 (di seguito, "**Codice dell'Amministrazione Digitale**" o "**CAD**"), nonché nel rispetto del Regolamento (UE) 2016/679 del Parlamento europeo e del Consiglio, del 27 aprile 2016, relativo alla tutela delle persone fisiche con riguardo al trattamento dei dati personali, nonché alla libera circolazione di tali dati e che abroga la direttiva 95/46/CE ("GDPR") e, comunque, nel rispetto dei principi di economicità, di efficacia, di tempestività, di correttezza, di libera concorrenza, di parità di trattamento, di non discriminazione, di trasparenza e di proporzionalità.

Le soluzioni tecniche e le procedure di funzionamento della Piattaforma Telematica assicurano, pertanto, il rispetto dei principi sopra richiamati, nonché le disposizioni relative alla disciplina comunitaria sulle firme elettroniche (Regolamento (UE) n. 910/2014 del Parlamento europeo e del Consiglio), così come recepite dalla legislazione nazionale e dai relativi regolamenti attuativi.

La Piattaforma Telematica assicura la segretezza della documentazione trasmessa, impedisce di operare variazioni o integrazione sui documenti inviati, garantisce l'attestazione ed il tracciamento di ogni operazione compiuta su di essa e l'inalterabilità delle registrazioni di sistema (c.d. *log* di sistema), quali rappresentazioni informatiche degli atti e delle operazioni compiute, valide e rilevanti ai sensi di legge.

Ogni operazione effettuata attraverso la Piattaforma Telematica:

- a) è memorizzata nelle registrazioni del relativo sistema informatico, quale strumento con funzioni di attestazione e tracciabilità di ogni attività e/o azione compiuta;
- b) si intende compiuta nell'ora e nel giorno risultante dalle registrazioni nel relativo sistema informatico.

Il tempo della Piattaforma Telematica è sincronizzato sull'ora italiana riferita alla scala di tempo UTC (IEN), di cui al D.M. 30 novembre 1993, n. 591.

Le registrazioni di sistema (cd. *log* di sistema) inerenti ai collegamenti effettuati alla Piattaforma Telematica e alle correlate operazioni eseguite nell'ambito della partecipazione alla presente procedura sono conservate nel relativo sistema informatico e fanno piena prova nei confronti degli utenti della Piattaforma Telematica. Tali *log* di sistema hanno carattere riservato e non saranno divulgati a terzi, salvo ordine del Giudice e delle Autorità competenti ai controlli o in caso di legittima richiesta di accesso agli atti ai sensi dell'articolo 53 del Codice dei Contratti.

Le registrazioni sono effettuate e conservate a database ai fini di tracciabilità, affidabilità, attribuibilità e sicurezza del sistema e delle operazioni ivi realizzate, per il tempo necessario a tale fine nonché ai fini dell'adempimento agli obblighi legali ivi relativi.

Gli operatori economici, con la partecipazione alla procedura, accettano e riconoscono che tali registrazioni costituiscono piena prova dei fatti e delle circostanze da queste rappresentate con riferimento alle operazioni effettuate.

La partecipazione alla presente procedura di scelta del contraente svolta in modalità telematica è aperta, previa identificazione, a tutti gli operatori interessati in possesso della dotazione informatica indicata nella homepage della Piattaforma Telematica "**InGaTe** ---> **Requisiti di Sistema**", nonché di un indirizzo di Posta Elettronica Certificata (PEC).

E' altresì obbligatorio il possesso – da parte del legale rappresentante del soggetto che intenda partecipare – di un certificato di firma digitale, in corso di validità, rilasciato da un organismo incluso nell'elenco pubblico dei certificatori tenuto dall'Agenzia per l'Italia Digitale (già DigitPA), generato mediante un dispositivo per la creazione di una firma sicura, ai sensi di quanto previsto dall'articolo 38, co. 2, del D.P.R. 28 dicembre 2000, n. 445 e ss.mm.ii. e del CAD.

Sono ammessi certificati di firma digitale rilasciati da certificatori operanti in base ad una licenza od autorizzazione rilasciata da uno Stato membro dell'Unione Europea ed in possesso dei requisiti previsti dal Regolamento (UE) N. 910/2014 del Parlamento europeo e del Consiglio.

GUIDA ALLA PRESENTAZIONE DELL'OFFERTA

Per ciascun documento sottoscritto digitalmente il certificato di firma digitale deve essere valido, alla data di caricamento del documento stesso nella Piattaforma Telematica.

Si precisa che per la generazione e la verifica della firma digitale si deve utilizzare il metodo di sottoscrizione con l'algoritmo corrispondente alla funzione SHA – 256, così come previsto dalla Deliberazione del Centro Nazionale per l'Informatica nella Pubblica Amministrazione n. 45 del 21 maggio 2009 e dal D.P.C.M. del 22 febbraio 2013.

Si precisa, altresì, che tutti i documenti cartacei (analogici) da caricare nella Piattaforma Telematica, per poter essere firmati digitalmente, dovranno essere preventivamente scansionati.

Si raccomanda di caricare sulla Piattaforma Telematica file singoli di dimensione inferiore a 150 MB (Megabyte), tenendo presente che per le cartelle zippate la dimensione non deve superare i 600 MB (Megabyte).

Si fa presente che per i file di dimensione superiore a 10 MB è necessario verificare la corretta apposizione della firma digitale, atteso che in questo caso il Portale non esegue la verifica automatica.

Si ricorda, infine, che per informazioni o supporto tecnico nelle operazioni di inserimento e trasmissione della documentazione e dell'offerta, gli operatori economici potranno contattare il Servizio Assistenza all'utilizzo della Piattaforma Telematica (tel. +39 02 12 41 21 304), disponibile dal Lunedì al Venerdì dalle ore 09:00 alle ore 18:00 oppure inviando una richiesta di supporto tramite il link "Richiedi Assistenza Online". I recapiti del Servizio Assistenza sono disponibile cliccando il link "Contatti" presente in home page (in alto a destra).



Per informazioni e/o chiarimenti si prega di attenersi a quanto espressamente indicato nella documentazione di gara.

ARTICOLO 2 - MODALITÀ DI ACCESSO ALLA PROCEDURA TELEMATICA

Per partecipare alla gara gli operatori economici interessati dovranno accedere con le proprie credenziali al Portale. Qualora non si fosse in possesso delle credenziali di accesso sarà necessario preventivamente registrarsi sul Portale raggiungibile all'indirizzo <https://ingate.invitalia.it/>, accedendo alla sezione "Registrati a InGaTe" e seguendo le indicazioni contenute nel documento allegato all'interno del link "Guida alla registrazione" presente nella Home Page del Portale.

InGaTe – Invitalia Gare Telematiche
Benvenuto sulla piattaforma e-procurement per la gestione telematica delle procedure di gara di lavori, servizi e forniture curate da Invitalia, l'Agenzia per lo Sviluppo

Bandi e Avvisi
Consulta tutte le procedure di gara gestite da Invitalia

Fornitori
Iscriviti all'elenco degli Operatori Economici gestiti da Invitalia

Accedi ai Servizi

username

.....

Accedi

Registrati a InGaTe
Non ricordi la password?
Requisiti di sistema
Guida alla registrazione

La registrazione al Portale è a titolo gratuito.

Si invitano gli operatori a completare le attività di abilitazione entro i termini di presentazione dell'offerta.

Gli operatori economici, dopo aver ultimato la propria registrazione, riceveranno all'indirizzo PEC fornito in fase di registrazione al Portale un messaggio di conferma di avvenuta registrazione unitamente alla password provvisoria da modificare al primo accesso (lo Username sarà quello che l'operatore avrà indicato nel *form* di registrazione e comunque riportato nella mail di comunicazione di avvenuta abilitazione) e quindi saranno abilitati ad operare sulla Piattaforma Telematica.

È onere del soggetto abilitato al Portale mantenere tempestivamente aggiornati, nella propria area riservata sul Portale, tutti i dati concernenti il suo profilo di registrazione.

Si precisa che l'operatore economico è l'unico responsabile delle informazioni e dei dati inseriti nella Piattaforma Telematica in fase di registrazione. Si raccomanda pertanto di verificare la correttezza di tutti i dati inseriti ed in particolare dell'indirizzo di posta elettronica certificata indicato. In caso di errore le comunicazioni inviate tramite la Piattaforma non potranno essere recapitate al suddetto indirizzo.

Le comunicazioni saranno comunque sempre visibili nell'apposita area del Portale e, pertanto, si raccomanda all'operatore economico di prendere sistematicamente visione dell'area "Messaggi" della presente procedura, anche al fine di monitorarne l'avanzamento. Resta infatti a carico dell'operatore l'onere di seguire in Piattaforma lo stato di avanzamento della procedura.

Si consiglia di ultimare la registrazione al Portale almeno 24 ore prima della scadenza del termine per la presentazione delle offerte.

ARTICOLO 2.1 DOCUMENTAZIONE DI GARA E ACCESSIBILITA' ALLA GARA

Al completamento delle suddette operazioni gli operatori economici, al fine di presentare la propria offerta, dovranno:

- Dalla Home Page del Portale, inserire Username e Password nel box "Accedi ai servizi" e cliccare su "Accedi" per entrare all'area riservata del Portale;

Accedi ai Servizi

username

.....

La documentazione di gara è accessibile nella sezione "Opportunità Pubblicate"

Benvenuto

Sourcing

- Bandi di Gara
- Rdl
- RdO
- Aste
- Opportunità Pubblicate

Mia Azienda

- Profilo Azienda
- Mie Categorie
- Valutazioni

Gestione Utenti

- Gestisci Utenti

cliccando sulla procedura di interesse, verrete indirizzati sull'Avviso pubblicato, dove in basso sarà possibile visionare tutta la documentazione pubblicata, cliccando su ciascun documento, ovvero, cliccando su **"Allega"** per effettuare il **Download massivo**

Allega

Allegati Dell'Avviso

	NOME	DESCRIZIONE	COMMENTI	DATA ULTIMA MODIFICA
1	0_Bando.pdf.p7m (207 KB)			15/03/2022 11:25
2	0_DISCIPLINARE-signed.pdf (953 KB)			15/03/2022 11:25
3	ALLEGATO 2_Capitolato Speciale d'App...	(2.402 KB)		15/03/2022 11:25
4	ALLEGATO 3_Schema di Contratto.pdf.p7m (990 KB)			15/03/2022 11:25

cliccare su **"Seleziona e Scarica"**

Avviso Pubblicato

Lista file e cartelle

root


Seleziona e Scarica

Inserisci Filtro (digita per iniziare la ricerca)

Visualizzazione risultati 1 - 7 di 7 Visualizza: 50

	NOME FILE/CARTELLA	DESCRIZIONE	DATA - ULTIMA MODIFICA
1	0_Bando.pdf.p7m		15/03/2022 11:25:09
2	0_DISCIPLINARE-signed.pdf		15/03/2022 11:25:09
3	ALLEGATO 2_Capitolato Speciale d'Appalto.pdf.p7m		15/03/2022 11:25:09

GUIDA ALLA PRESENTAZIONE DELL'OFFERTA

Nell'avviso pubblicato è visibile il lotto per il quale è possibile **esprimere interesse** cliccando sull'icona partecipa. 

Lotti Pubblicati					
NUMERO DI RIGA	COLONNA ICONA	CODICE	TITOLO	SCADENZA MANIFESTAZIONE D'INTERESSE	COLONNA AZIONE
1		rfq_896	CdC per CSU DEPURAZIONE: SERVIZIO DI COLLAUDO STATICO CIG: 111111111	17/03/2022 12:00	  Partecipa

Una volta cliccato su detta icona, si potrà esprimere interesse per il lotto selezionato cliccando su **Esprimi Interesse**.

RdO : rfq_896 - CdC per CSU DEPURAZIONE: SERVIZIO DI COLLAUDO ST... In corso Decido Dopo Report Per Stampa **Esprimi Interesse**

→ Stato Della Risposta

> Dati Generali

▼ Attributi RdO

Tipologia RdO
Gara senza modulo ANAC

INFORMAZIONI INTEGRATIVE		
ETICHETTA	DESCRIZIONE	RISPOSTA
Codice CIG	Indicare il Codice CIG	111111111
Costi per la sicurezza (non soggetti a ribasso)	Indicare i costi per la sicurezza	0

- [solo al primo accesso] selezionare **“Mia Risposta”**, posto in alto a sinistra della pagina web;

← RdO : rfq_896 - CdC per CSU DEPURAZIONE: SERVIZIO DI COLLAUDO ST... In corso Seduta Pubblica Rifiuta **Intenzione Di Rispondere**

Dettagli RdO Messaggi (Non Letti 0)

Configurazione Allegati Buyer (0) **Mia Risposta** Utenti Associati

- [solo al primo accesso] selezionare il link **“Intenzione di Rispondere”** (posizionato a destra dello schermo) per avviare il processo di risposta e seguire le indicazioni di cui ai successivi paragrafi della presente guida;
- all'interno della RdO di sola qualifica rispondere preliminarmente alla domanda relativa alla forma di partecipazione selezionando la risposta di propria pertinenza.

Rispondere come Società singola o Gruppo di Offerta ×

La risposta come gruppo di offerte richiede la configurazione nell'area Gestisci gruppo di offerte

Seleziona il tipo di risposta

☒ Impresa Singola


☐ RTI


☐ Consorzio

☐ G.E.I.E.

Annulla **Salva**

ATTENZIONE:

- In caso di partecipazione in forma aggregata:
 - a) Cliccare tra RTI, Consorzio o G.E.I.E.;
 - b) per modificare la forma di partecipazione, cliccare sul simbolo della matita  in corrispondenza della sezione **“Rispondere come Società Singola o Gruppo di Offerta”**

Rispondere come Società singola o Gruppo di Offerta Impresa Singola 

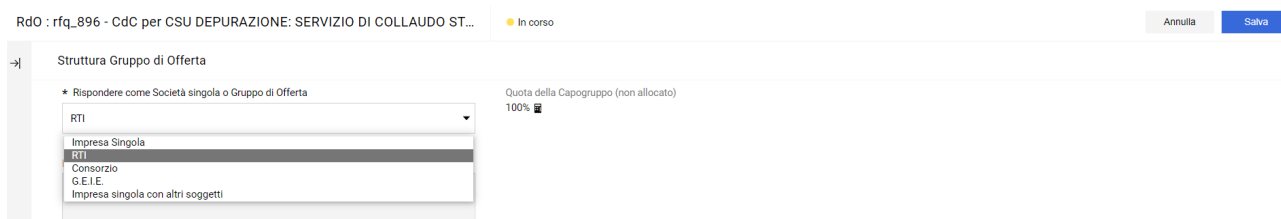
Valuta: €

GUIDA ALLA PRESENTAZIONE DELL'OFFERTA

- c) verrete indirizzati sulla pagina dedicata alla **Struttura Gruppo di Offerta**: per apportare modifiche cliccare sul simbolo della matita:



- apparirà la casella per effettuare la scelta tra RTI, Consorzio, G.E.I.E.



- Dopo aver effettuato la scelta (nell'esempio RTI) cliccare su Salva;

- d) Cliccare “Aggiungi Utente”;




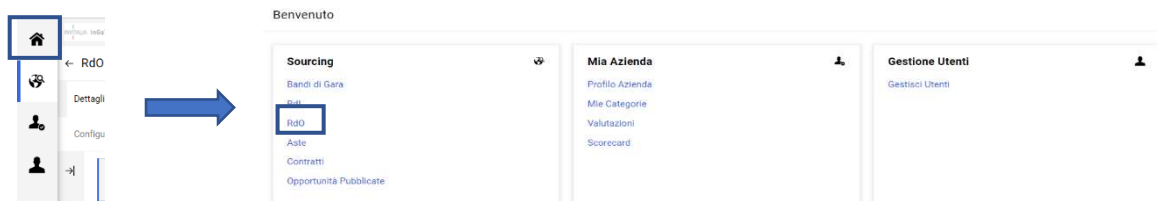
- e) Indicare obbligatoriamente la Ragione Sociale, il Codice Fiscale, la Partita IVA, l'indirizzo e la quota di compartecipazione¹ e il nome e cognome del Rappresentante Legale;
f) Salvare
g) Ripetere le operazioni se necessario, sulla base dei membri del raggruppamento

Qualora l'operatore abbia selezionato una forma di partecipazione aggregata senza tuttavia aver modificato la **Struttura Gruppo di Offerta** il sistema restituirà il seguente messaggio di errore **“la tua Risposta è stata configurata per conto di un'offerta di Gruppo, al momento non ci sono Membri del Gruppo di Offerta Attivi”**; ai fine della presentazione dell'offerta sarà pertanto necessario cliccare sul simbolo della matita in corrispondenza della sezione **“Rispondere come Società Singola o Gruppo di Offerta”** e ripetere le operazioni indicate dalla lettera c).

- Per accedere al questionario e completare la propria Offerta, si rinvia [all'articolo 3 “Presentazione dell'offerta tramite piattaforma telematica”](#);

¹ Si precisa che la quota di compartecipazione da indicare in questa sezione è richiesta ai soli fini del completamento dell'iter di presentazione delle offerte: in questa procedura non sono richieste % di partecipazioni.

Per tornare alla pagina iniziale cliccare sul simbolo  posizionato nel menù laterale a sinistra



e cliccare sul link "RDO" presente nella sezione "Sourcing"

- cliccare sulla riga corrispondente alla RDO dedicata alla presente procedura di gara;
- accedere alla gara telematica;

Con l'accesso alla "RDO" ciascun operatore economico potrà:

- i. inviare richieste di chiarimento secondo le modalità descritte [all'articolo 4](#) che segue;
- ii. presentare l'Offerta.

L'operatore riceverà le notifiche dei chiarimenti agli indirizzi di posta elettronica dallo stesso indicati in fase di registrazione, fermo restando che le medesime comunicazioni saranno comunque rese disponibili mediante pubblicazione sulla Piattaforma Telematica nell'Avviso in **area pubblica** ovvero nella sezione "**Allegati buyer**".

Le modalità di registrazione e successiva abilitazione all'utilizzo della Piattaforma Telematica sono disciplinate nel "Contratto per l'utilizzo del sistema telematico" pubblicato sul Portale.

Si rammenta che il domicilio eletto per le comunicazioni relative all'art. 76 comma 2 bis e comma 5, del Codice è l'indirizzo di posta elettronica certificata – PEC o, solo per i concorrenti aventi sede in altri Stati membri, l'indirizzo di posta elettronica indicato in fase di Registrazione al Portale InGaTe.

Salvo quanto disposto all'articolo 2, tutte le comunicazioni si intendono validamente ed efficacemente effettuate con la sola pubblicazione sul sito internet <https://ingate.invitalia.it/> ovvero mediante l'apposita area "Messaggi" della RDO.

Tutte le comunicazioni inerenti la procedura saranno effettuate, anche ai sensi dell'articolo 76, comma 6, del Codice, tramite posta elettronica certificata (o strumento analogo negli altri Stati membri), mediante l'apposita area "Messaggi" della RDO on line. Con l'accesso alla RDO on line, ciascun Concorrente elegge automaticamente domicilio nell'apposita area "Messaggi" della RDO on line ad esso riservata.

Per quanto attiene, in particolare, le comunicazioni di cui all'articolo 76, comma 2 bis e comma 5, del Codice, si precisa che:

- ✓ i documenti oggetto di comunicazione saranno depositati nel Portale;
- ✓ del caricamento nonché dell'esatta collocazione verrà data comunicazione ai Concorrenti a mezzo PEC tramite la funzionalità Messaggi della RDO on line.

In caso di:

- raggruppamenti temporanei, GEIE, aggregazioni di imprese di rete o consorzi ordinari, anche se non ancora costituiti formalmente, la comunicazione recapitata al mandatario si intende validamente resa a tutti gli operatori economici raggruppati, aggregati o consorziati.
- di consorzi di cui all'art. 45, comma 2, lett. b e c del Codice, la comunicazione recapitata al consorzio si intende validamente resa a tutte le consorziate.

GUIDA ALLA PRESENTAZIONE DELL'OFFERTA

- di avvalimento, la comunicazione recapitata all'offerente si intende validamente resa a tutti gli operatori economici ausiliari;
- di subappalto, la comunicazione recapitata all'offerente si intende validamente resa a tutti i subappaltatori indicati.

ARTICOLO 3 - PRESENTAZIONE DELL'OFFERTA TRAMITE PIATTAFORMA TELEMATICA

La presentazione della propria Offerta deve avvenire mediante l'utilizzo della Piattaforma Telematica attraverso le azioni come descritte nei paragrafi seguenti.

- a) Risposta di Qualifica, di cui al successivo paragrafo 3.1;
- b) Risposta Tecnica, di cui al successivo paragrafo 3.2;
- c) Risposta Economica, di cui al successivo paragrafo 3.3.

Si precisa inoltre che qualora l'operatore economico avesse la necessità di fornire informazioni aggiuntive, potrà caricare nell'Area Generica Allegati le dichiarazioni e/o i documenti contenenti le suddette informazioni.


ARTICOLO 3.1 DOCUMENTAZIONE AMMINISTRATIVA: Risposta di Qualifica

Per caricare sulla Piattaforma Telematica la Risposta di Qualifica contenente la Documentazione amministrativa, l'operatore economico dovrà:

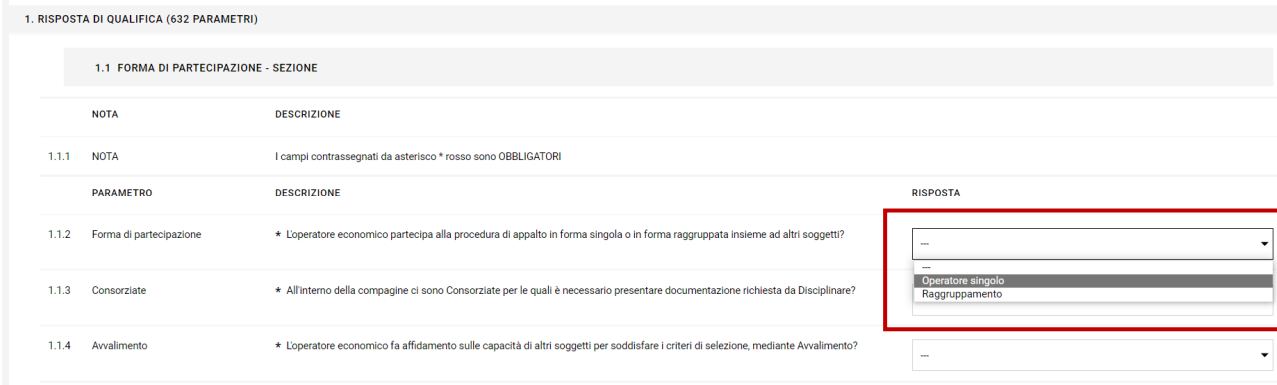
1. accedere, previa registrazione, con le credenziali (*username* e *password*) alla gara al Portale;
2. all'interno dell'area **"Risposta di Qualifica"** della RdO:
 - inserire i documenti richiesti firmati digitalmente;
 - compilare tutti i campi presenti a video come obbligatori;

In particolare, l'operatore economico dovrà allegare, all'interno della Risposta di Qualifica, la documentazione di cui all'articolo **"PRESENTAZIONE DELL'OFFERTA TRAMITE PIATTAFORMA TELEMATICA"** del Disciplinare di Gara.

Cliccare su simbolo della matita 



e seguire il percorso guidato fornito dal form on line, rispondendo alle domande le sezioni di interesse saranno attivate:



NOTA	DESCRIZIONE	RISPOSTA
1.1.1	NOTA I campi contrassegnati da asterisco * rosso sono OBBLIGATORI	
1.1.2	Forma di partecipazione * L'operatore economico partecipa alla procedura di appalto in forma singola o in forma raggruppata insieme ad altri soggetti?	<div>...</div> <div>Operatore singolo</div> <div>Raggruppamento</div>
1.1.3	Consorziate * All'interno della compagine ci sono Consorziate per le quali è necessario presentare documentazione richiesta da Disciplinare?	
1.1.4	Avallimento * L'operatore economico fa affidamento sulle capacità di altri soggetti per soddisfare i criteri di selezione, mediante Avallimento?	<div>...</div>

GUIDA ALLA PRESENTAZIONE DELL'OFFERTA

LE SEZIONI CHIUSE SONO QUINDI DA INTENDERSI QUALI "NON ATTIVE" POICHÉ NON PERTINENTI A QUANTO PRECEDENTEMENTE DICHIARATO, ESSE POTRANNO ESSERE ABILITATE, SE NECESSARIO, SOLTANTO PREVIA MODIFICA DELLE RISPOSTE PRECEDENTEMENTE RESE.

Ad esempio: in caso di raggruppamento, una volta completate le informazioni e la documentazione richiesta per la 1a Mandante, per accedere alla sezione dedicata alla 2a Mandante sarà sufficiente selezionare il "Sì" alla domanda "Si intende aggiungere un'ulteriore mandante al raggruppamento?"

Caratteri disponibili: 2000

1.4.15	A. DGUE Mandante 1	* Inserire il documento Allegato DGUE debitamente compilato e firmato digitalmente.	+ Aggiungi File Firmato Digitalmente
1.4.16	A.1 Documento d'identità Mandante 1	* Inserire un documento di identità, in corso di validità, del/del sottoscrittore/i	+ Allega documento
1.4.17	E. Procure Mandante 1	Inserire le eventuali Procure	+ Aggiungi File Firmato Digitalmente
1.4.18	ULTERIORI MANDANTI	* S'intende aggiungere un'ulteriore mandante al raggruppamento?	<div><div>...</div><div>Sì</div><div>No</div></div>

1.5 RAGGRUPPAMENTO - MANDANTE 2 - SEZIONE

Una volta completato il caricamento della documentazione richiesta obbligatoriamente cliccare su **Salva ed Esci**

RdO : rfq_896 - CdC per CSU DEPURAZIONE: SERVIZIO DI COLLAUDO ST...

In corso

Annulla

Salva E Continua

Salva Ed Esci

Una volta cliccato su Salva ed Esci la Risposta alla Busta di Qualifica sarà salvata e si potrà procedere alla compilazione delle ulteriori Buste

ARTICOLO 3.2. OFFERTA TECNICA: RISPOSTA TECNICA

Per caricare sulla Piattaforma Telematica la Risposta Tecnica contenente l'offerta tecnica, l'operatore economico dovrà,

scorrendo verso il basso accedere alla Risposta Tecnica, cliccare sul simbolo della matita e caricare la documentazione richiesta

2. RISPOSTA TECNICA (3 PARAMETRI)

2.1 OFFERTA TECNICA - SEZIONE

PARAMETRO	DESCRIZIONE	RISPOSTA
2.1.1	OFFERTA TECNICA - Relazione TECNICA	* Inserire qui la RELAZIONE TECNICA redatta secondo le modalità previste dal Disciplinare di gara, firmata digitalmente.
2.1.2	OFFERTA TECNICA - Schede Illustrative	* Inserire qui le SCHEDE ILLUSTRATIVE redatte secondo le modalità previste dal Disciplinare di gara, firmate digitalmente.
NOTA	DESCRIZIONE	
2.1.3	Modalità di sottoscrizione	L'operatore economico dovrà presentare tutta la documentazione richiesta firmata digitalmente, come di seguito indicato: i. in caso di operatore economico singolo, dal legale rappresentante dell'operatore economico medesimo; ii. in caso di R.T. o consorzi ordinari costituiti, dal legale rappresentante del mandatario; iii. in caso di R.T. o consorzi ordinari costituiti, dal legale rappresentante del mandatario nonché dal legale rappresentante di ciascun mandante; iv. in caso di consorzi stabili, dal legale rappresentante del consorzio.

cliccare su **Salva Ed Esci** per salvare quanto inserito e tornare alla propria pagina riepilogativa dell'offerta.

ARTICOLO 3.3 OFFERTA ECONOMICA: Risposta Economica

Per caricare sulla Piattaforma Telematica la Risposta economica l'operatore dovrà cliccare sul simbolo della matita

3. RISPOSTA ECONOMICA (ITEM: 1, PARAMETRI: 6)

3.1 OFFERTA ECONOMICA - SEZIONE PREZZO

CODICE	DESCRIZIONE	PREZZO BASE	SCONTO %	PREZZO
3.1.1	* Inserire qui il RIBASSO PERCENTUALE OFFERTO. Si precisa che il ribasso percentuale dovrà essere inserito a pena di esclusione ed indicato a video in cifre impiegando un massimo di 5 decimali e dovrà essere espresso in valore assoluto utilizzando come separatore delle cifre decimali la virgola e NON il punto.	262.470,1		
Totale sezione				0

e inserire il **Ribasso offerto** espresso in valore assoluto, impiegando al massimo 5 cifre decimali utilizzando come separatore la virgola e NON il punto.

ESEMPIO: QUALORA SI INTENDA OFFRIRE UN RIBASSO PERCENTUALE PARI AL 5,12345% L'OPERATORE ECONOMICO DOVRÀ INSERIRE IL NUMERO: 5,12345.

3. RISPOSTA ECONOMICA (ITEM: 1, PARAMETRI: 6)

3.1 OFFERTA ECONOMICA - SEZIONE PREZZO

CODICE	DESCRIZIONE	PREZZO BASE	SCONTO %	PREZZO
3.1.1	* Inserire qui il RIBASSO PERCENTUALE OFFERTO. Si precisa che il ribasso percentuale dovrà essere inserito a pena di esclusione ed indicato a video in cifre impiegando un massimo di 5 decimali e dovrà essere espresso in valore assoluto utilizzando come separatore delle cifre decimali la virgola e NON il punto.	1.000.000	5,12345	

Una volta cliccato su "Aggiorna" o "Valida Risposta" il sistema restituirà il corrispondente prezzo offerto ridotto dal ribasso % inserito. Il valore sarà considerato arrotondato a due cifre decimali.

3. RISPOSTA ECONOMICA (ITEM: 1, PARAMETRI: 6)

3.1 OFFERTA ECONOMICA - SEZIONE PREZZO

CODICE	DESCRIZIONE	PREZZO BASE	SCONTO %	PREZZO
3.1.1	* Inserire qui il RIBASSO PERCENTUALE OFFERTO. Si precisa che il ribasso percentuale dovrà essere inserito a pena di esclusione ed indicato a video in cifre impiegando un massimo di 5 decimali e dovrà essere espresso in valore assoluto utilizzando come separatore delle cifre decimali la virgola e NON il punto.	1.000.000	5,12345	948.765,5
Totale sezione				948.765,5

ONERI DELLA SICUREZZA: compilare a video

indicare, a pena di esclusione, ai sensi dell'articolo 95, co. 10, del Codice dei Contratti, l'importo degli "ONERI DELLA SICUREZZA AZIENDALI", che non potrà essere pari a "0", ricompresi nel PREZZO OFFERTO; il predetto importo dovrà essere indicato a video in cifre impiegando soltanto due decimali, utilizzando come separatore delle cifre decimali la virgola e NON il punto, e dovrà essere espresso in valore assoluto

3.3 ONERI DELLA SICUREZZA - SEZIONE PREZZO

CODICE	DESCRIZIONE	* €
3.3.1	ONERI DELLA SICUREZZA AZIENDALI * indicare, a pena di esclusione, ai sensi dell'articolo 95, co. 10, del Codice dei Contratti, l'importo degli "ONERI DELLA SICUREZZA AZIENDALI", che non potrà essere pari a "0", ricompreso nel PREZZO COMPLESSIVO OFFERTO	
3.3.2	N.B.	Il predetto importo dovrà essere indicato a video in cifre impiegando soltanto due decimali, utilizzando come separatore delle cifre decimali la virgola e NON il punto, e dovrà essere espresso in valore assoluto

GUIDA ALLA PRESENTAZIONE DELL'OFFERTA

COSTI MANDOPERA: compilare a video la seguente tabella

QUOTARE?	* TIPO E QUALIFICA [ES. OPERAIO COMUNE - II LIVELLO]	* (A.) QUANTITA' [N. ADDETTI DA UTILIZZARE]	* (B.) ORE [N. COMPLESSIVE PER ADDETTO (H/ADDETTO)]	* (C.) COSTO MEDIO ORA APPLICATO [€/H]*	COSTO MANDOPERA
	<div>Caratteri disponibili 1000</div>				
<input checked="" type="checkbox"/>	<div>Caratteri disponibili 1000</div>				
<input checked="" type="checkbox"/>					

qualora le righe a disposizione siano eccessive, deselezionare le celle corrispondenti alle righe non utilizzate.

1. INSERIRE IL TIPO DI QUALIFICA: AD ESEMPIO “OPERAIO SPECIALIZZATO”:

* TIPO E QUALIFICA [ES. OPERAIO COMUNE - II LIVELLO]

OPERAIO SPECIALIZZATO

Caratteri disponibili 879

PER CIASCUNA QUALIFICA INDICARE LA QUANTITÀ DI ADDETTI, LE ORE ED IL COSTO MEDIO APPLICATO COME DI SEGUITO INDICATO:

a. INSERIRE LA QUANTITÀ DI ADDETTI:

* (A.) QUANTITA' [N. ADDETTI DA UTILIZZARE]

2

b. INSERIRE IL NUMERO DELLE ORE COMPLESSIVE RIFERITE AL SINGOLO ADDETTO: [es: per 2 addetti da impiegare per 100 ore ciascuno inserire il numero 100]

* (B.) ORE [N. COMPLESSIVE PER ADDETTO (H/ADDETTO)]

100

c. INSERIRE IL COSTO MEDIO ORARIO PER SINGOLO ADDETTO:

* (C.) COSTO MEDIO ORA APPLICATO [€/H]*

30

UNA VOLTA COMPLETATO L'INSERIMENTO:

QUOTARE?	* TIPO E QUALIFICA [ES. OPERAIO COMUNE - II LIVELLO]	* (A.) QUANTITA' [N. ADDETTI DA UTILIZZARE]	* (B.) ORE [N. COMPLESSIVE PER ADDETTO (H/ADDETTO)]	* (C.) COSTO MEDIO ORA APPLICATO [€/H]*	COSTO MANDOPERA
	OPERAIO SPECIALIZZATO	2	100	30	
<input checked="" type="checkbox"/>	OPERAIO COMUNE	3	150	25	
<input checked="" type="checkbox"/>	OPERAIO I LIVELLO	2	100	15	

GUIDA ALLA PRESENTAZIONE DELL'OFFERTA

2. CLICCARE SU AGGIORNA O VALIDA L'OFFERTA:

Chiudi	Valida Risposta	Aggiorna
Prezzo totale (escluso sezioni facoltative)		488.322,38
Totale COSTO MANODOPERA (escluso Sezioni non Incluse nel Totale)		0

per rendere visibile, oltre al ribasso percentuale inserito, nel campo “Prezzo Totale (escluso sezioni facoltative)”, anche il “Totale COSTO MANODOPERA (escluso sezioni non incluse nel Totale)”.

Nella tabella precedentemente compilata il sistema restituirà:

QUOTARE?	* TIPO E QUALIFICA [ES. OPERAIO COMUNE - II LIVELLO]	* (A.) QUANTITA' [N. ADDETTI DA UTILIZZARE]	* (B.) ORE [N. COMPLESSIVE PER ADDETTO (H/ADDETTO)]	* (C.) COSTO MEDIO ORA APPLICATO [€/H]	COSTO MANODOPERA
	ORARIO SPECIALIZZATO	2	100	30	6.000
<input checked="" type="checkbox"/>	ORARIO COMUNE	3	150	25	11.250
<input checked="" type="checkbox"/>	OPERAIO I LIVELLO	2	100	13	2.600
Totale sezione					19.850

tipificazione dei punti: (a.) quantità di addetti x (b.) ore complessive per singolo addetto x (c.) costo medio orario per singolo addetto;
ili di ciascuna tipologia di risorsa inserita.

- Per ciascuna tipologia di risorsa impiegata il **TOTALE DEL COSTO** sostenuto, dato dalla moltiplicazione dei precedenti punti: (a.) x (b.) x (c.) [NELL'ESEMPIO € 6.000 per OPERAIO SPECIALIZZATO; € 11.250€ per OPERAIO COMUNE; € 2.600 PER OPERAIO I LIVELLO]
- Il **VALORE COMPLESSIVO DEI COSTI DELLA MANODOPERA** dato dalla somma dei costi totali di ciascuna tipologia di risorsa inserita [NELL'ESEMPIO € 19.850].

Una volta compilati tutti i campi obbligatori e caricata la documentazione richiesta, cliccare su [Salva Ed Esci](#) per salvare quanto inserito e tornare alla propria pagina riepilogativa dell'offerta “**Riassunto Risposta**”.

Riassunto Risposta	
BUSTA	INFORMAZIONI SUI PARAMETRI
1. Risposta di Qualifica	Tutti i valori inseriti Non sono presenti ulteriori allegati
2. Risposta Tecnica	Valori opzionali mancanti (1) Non sono presenti ulteriori allegati
3. Risposta Economica	Tutti i parametri sono stati quotati Nessun Allegato aggiuntivo
Prezzo totale (escluso sezioni facoltative)	
948.765,5	

Si ricorda che una volta trasmessa l'offerta la stessa dovrà essere firmata digitalmente; per apporre la firma digitale sull'offerta Economica si dovranno seguire le indicazioni di cui al successivo articolo.

La Risposta Economica dovrà contenere l'offerta economica compilata e firmata digitalmente dal legale rappresentante dell'operatore economico o da altro soggetto munito dei necessari poteri, la cui procura sia stata inserita nella Risposta di Qualifica contenente la documentazione amministrativa.

GUIDA ALLA PRESENTAZIONE DELL'OFFERTA

Nel caso di R.T.I. o consorzi ordinari costituendi, l'offerta economica dovrà essere firmata digitalmente da tutti i soggetti che costituiranno il predetto R.T.I. o consorzio ordinario.

Qualora si riscontri la carenza di una o più firma/e digitale/i sulla Documentazione economica, stante anche l'utilizzo da parte di Invitalia di una Piattaforma Telematica che assicura la provenienza delle offerte presentate, si procederà a verificare la riconducibilità dell'offerta economica all'operatore economico partecipante alla procedura, in forma singola o aggregata. In caso di esito negativo della suddetta verifica, l'operatore economico sarà escluso dalla procedura.

Si ricorda che per apporre la firma digitale sull'offerta Economica si dovranno seguire le indicazioni di cui al successivo articolo.

ARTICOLO 3.4 TRASMISSIONE DELL'OFFERTA

Al termine delle operazioni di caricamento dei documenti richiesti e di compilazione dei campi, per trasmettere l'Offerta, l'operatore economico dovrà:

- cliccare su **"Conferma Risposta"**
- cliccare su "OK" per confermare la trasmissione;

L'offerta viene trasmessa prima dell'apposizione della firma digitale (lo stato della trasmissione risulterà **"Trasmessa – PDF firmato mancante"**), per completare il processo di firma seguire le indicazioni del successivo paragrafo.

3.4.1 FIRMA DIGITALE DELL'OFFERTA

Una volta trasmessa l'offerta per completare il processo e firmare digitalmente l'offerta economica scaricare i file pdf autogenerati dal sistema, firmare digitalmente tali file pdf autogenerati e inserirli sul Portale seguire le istruzioni visualizzate a video. A seguito di eventuale modifica della risposta, sarà necessario rigenerare e caricare nuovamente il pdf della busta.

Per firmare la propria offerta è necessario:

1. scaricare, all'interno della sezione "Buste da firmare", il PDF della **Busta – Offerta Economica** (cliccando su "Scarica il contenuto della busta per la firma");
1 - Scarica e Salva il PDF del contenuto dei dati di ogni busta cliccando su **"Scarica il contenuto della busta per la firma"**;

(ATTENZIONE!! Salvare, sul proprio computer, il file pdf generato da sistema, senza aprirlo preliminarmente: in caso contrario il sistema potrebbe creare una copia differente dal file di origine che, all'atto del caricamento sul Portale, non verrebbe riconosciuta)

2. Firma Digitalmente ogni PDF (usa una modalità di Firma Autorizzata);
Il file dovrà essere sottoscritto digitalmente come di seguito indicato:
 - ✓ in caso di operatore economico singolo, dal legale rappresentante dell'operatore economico medesimo;
 - ✓ in caso di R.T.I. o consorzi ordinari costituiti, dal legale rappresentante della mandataria;
 - ✓ in caso di R.T.I. o di consorzi ordinari costituendi, dal legale rappresentante della mandataria **nonché dal legale rappresentante di ciascuna mandante**;
 - ✓ in caso di consorzi stabili, di consorzi fra società cooperative di produzione e lavoro e di consorzi tra imprese artigiane, dal legale rappresentante del consorzio.
3. allegare, nella sezione "Buste da Firmare", il PDF firmato cliccando su **" + Aggiungi file firmato digitalmente "** per aggiungere il file Firmato Digitalmente in corrispondenza Busta di competenza e per completare l'invio della risposta al buyer. Assicurarsi che l'allegato PDF caricato sia un File Firmato Digitalmente

GUIDA ALLA PRESENTAZIONE DELL'OFFERTA

BUSTE DA FIRMARE


Busta Di Qualifica

Busta di qualifica
Firma Digitale Busta di Qualifica Non Richiesta

Busta Tecnica

BUSTA TECNICA
Firma Digitale Busta Tecnica Non Richiesta

Busta Economica

 + [Aggiungi File Firmato Digitalmente](#) RIGENERA PDF Con Il Contenuto Della Busta Per La Firma

Salva Ed Invia PDF Firmati Caricati

4. Una volta firmati i PDF clicca su “salva ed invia PDF firmati caricati”.

L'operatore economico potrà visualizzare nella sua cartella personale, alla colonna “Stato della risposta”, l'avvenuta trasmissione (Stato della risposta: “**Risposta Inviata**” oppure “**Pubblicata**” oppure “**Trasmessa**”).

CODICE	TITOLO	CODICE BANDO DI GARA	DATA CHIUSURA ↓	STATO	STATO DELLA RISPOSTA	RAGIONE SOCIALE
3	rfq_896	CoC per CSU DEPURAZIONE: SERVIZIO DI COLLAUDO STATICO CIG: 11111111	tender_548	17/03/2022 12:00	In corso	Trasmessa

Qualora l'operatore non completi il predetto processo con l'apposizione della firma digitale (Stato della risposta: **Trasmessa – PDF firmato mancante**) si procederà, stante anche l'utilizzo da parte di Invitalia di una Piattaforma Telematica che assicura la provenienza delle offerte presentate, a verificare la riconducibilità dell'offerta all'operatore economico partecipante alla procedura, in forma singola o aggregata. In caso di esito negativo della suddetta verifica, l'operatore economico sarà escluso dalla procedura

Le offerte non trasmesse o ritirate non saranno visibili alla Stazione Appaltante e pertanto si intenderanno come non presentate.


L'operatore economico potrà modificare, cancellare e ritrasmettere l'Offerta entro e non oltre la data e l'ora di scadenza del termine fissato per la presentazione dell'Offerta (“Data di chiusura RDO”).

Il sistema non accetta la trasmissione di un'offerta o la modifica di un'offerta già trasmesso dopo il termine di scadenza. Oltre il suddetto termine di scadenza, dunque, l'offerta è irricevibile.

Si ricorda nuovamente che le operazioni di inserimento a sistema di tutta la documentazione richiesta, nonché di trasmissione e conferma, rimangono ad esclusivo rischio dell'operatore economico.

Non sarà ritenuta valida alcuna Offerta presentata con modalità diverse da quella telematica.

Della data e dell'ora di arrivo faranno fede la data e ora di invio registrate dal Portale.

È possibile visualizzare all'interno del box “Dettagli”, alla sinistra dello schermo cliccando sull'icona , l'avvenuto invio (Stato della risposta: “Ultima Risposta inviata il”, seguito dalla data e ora di trasmissione).

~ Dettagli

Bando di gara
tender_585 - Test_Multilotto_sconto

Data chiusura
03/05/2022 09:00:00

Ultima Risposta inviata il
29/03/2022 16:22:58

3.4.2 MODIFICA E RITIRO DELL'OFFERTA

E' possibile modificare i dati precedentemente trasmessi, entro e non oltre il termine fissato per la presentazione delle offerte, procedendo come di seguito indicato:

- accedere alla RDO on line nonché all'area di risposta dove deve essere effettuata la modifica;

GUIDA ALLA PRESENTAZIONE DELL'OFFERTA

- b) Cliccare su “Modifica risposta” in corrispondenza della busta che si intende modificare (qualifica, tecnica, economica);
- c) effettuare le modifiche;
- d) cliccare su “Salva le modifiche”;
- e) cliccare su “Invia modifiche”.

Prima di tale termine, è altresì possibile ritirare i dati precedentemente trasmessi cliccando sul tasto “Cancella la tua risposta”, presente nell’area identificata da tre puntini, in alto a destra.

3.4.3 RACCOMANDAZIONI FINALI PER LA TRASMISSIONE DELL'OFFERTA

La presentazione dell’Offerta mediante Piattaforma Telematica è a totale ed esclusivo rischio dell’operatore economico, così come la mancata ricezione dell’Offerta da parte di Invitalia, dovuta, a titolo esemplificativo e non esaustivo, a malfunzionamenti degli strumenti telematici utilizzati, a difficoltà di connessione e trasmissione, a lentezza dei collegamenti, o a qualsiasi altro motivo, restando esclusa qualsivoglia responsabilità di Invitalia e ove per ritardo o disguidi tecnici o di altra natura, ovvero per qualsiasi motivo, l’Offerta non pervenisse entro il previsto termine perentorio di scadenza.

Si invitano pertanto gli operatori economici ad avviare tali attività con largo anticipo rispetto al previsto termine perentorio di scadenza onde evitare la non completa e, quindi, la mancata trasmissione dell’Offerta decorso tale termine.

ARTICOLO 4 - INFORMAZIONI E COMUNICAZIONI

Gli operatori economici potranno richiedere eventuali ulteriori informazioni inerenti la presente procedura di gara esclusivamente mediante la Piattaforma Telematica nell'apposita area **"Messaggi"** della RDO on line.

Per creare un nuovo messaggio cliccare su **"Crea Messaggio o Crea"**

Compilare il campo oggetto, il campo testo e, qualora si voglia trasmettere un allegato, cliccare sul tasto allegati. Il messaggio potrà essere salvato in bozza o inviato immediatamente all'attenzione del RUP. Per recuperare un messaggio salvato in bozza cliccare su **"Bozza dei Messaggi"**.

Non saranno prese in considerazione le richieste di chiarimenti pervenute a voce, telefonicamente o dopo la scadenza del termine suddetto.

Le risposte alle richieste di chiarimento saranno rese da Invitalia anche in unica soluzione, dando comunicazione agli operatori economici della pubblicazione di tali risposte tramite Piattaforma Telematica nella sezione **"Allegati Buyer"** ovvero nell'area pubblica della procedura.

Ai sensi dell'articolo 40, co. 1, del Codice dei Contratti, le comunicazioni e gli scambi di informazioni con gli operatori economici avverranno mediante messaggistica della Piattaforma Telematica nell'apposita area **"Messaggi"**, posta elettronica certificata ai sensi del CAD, all'indirizzo indicato nel Disciplinare di Gara, ed in caso di indisponibilità oggettiva della Piattaforma Telematica e degli altri mezzi citati, mediante comunicazione all'indirizzo di posta elettronica **realizzazioneinterventi@pec.invitalia.it**. In tal caso, l'operatore economico è tenuto a comprovare il malf funzionamento della Piattaforma Telematica:

- i. contattando il *call center* di supporto, segnalando l'errore bloccante di sistema;
- ii. inviando un'apposita dichiarazione, attestante il blocco di sistema, corredata da uno *"screenshot"* da cui risulti l'errore che ha provocato il blocco della Piattaforma Telematica.

Le comunicazioni saranno inviate all'indirizzo dichiarato dall'operatore economico al momento della registrazione sul Portale. In caso di R.T.I., tali comunicazioni saranno inviate all'indirizzo dichiarato al momento della registrazione dall'operatore economico indicato quale capogruppo.

Eventuali modifiche dell'indirizzo PEC associato all'utenza utilizzata sul Portale InGaTe, dovranno essere tempestivamente apportate alla propria utenza; diversamente la stazione appaltante declina ogni responsabilità per il tardivo o mancato recapito delle comunicazioni.

ARTICOLO 5 -SOPRALLUOGO [se previsto]

Gli operatori economici potranno richiedere appuntamento per l'effettuazione di sopralluoghi esclusivamente mediante la Piattaforma Telematica nell'apposita area "*Messaggi*" della RDO on line, secondo le modalità descritte al precedente Articolo 4, avendo cura di indicare nel campo "Oggetto" del messaggio il testo "Richiesta di Sopralluogo: preferenza data gg/mm ore hh:mm" (come nell'esempio che segue):

Lista dei messaggi

▼ Messaggio

Classificazione Messaggio

Richiesta disponibilità sopralluogo ▼

Oggetto

Richiesta di Sopralluogo: preferenza data 15/10 ore 11.30

Messaggio

Allegati

Una volta compilato l'oggetto ed il testo del messaggio, caricare - tramite azione sul pulsante **Allegati** - l'apposito modello per la richiesta di sopralluogo reso disponibile dall'amministrazione tra gli Allegati di gara, opportunamente compilato e sottoscritto digitalmente dall'operatore economico, nonché la copia di un documento di identità in corso di validità del richiedente. Si invita a rispettare i termini e le modalità previste da Disciplinare.

Si precisa che l'indicazione della preferenza indicata nella richiesta di sopralluogo sarà presa in considerazione per la fissazione del sopralluogo ferme le esigenze della Stazione Appaltante e le disponibilità residue nel giorno di interesse. Si rappresenta pertanto che il giorno e l'ora in cui l'operatore potrà effettuare il sopralluogo saranno comunicati dal RUP, tramite l'area "MESSAGGI" del Portale <https://ingate.invitalia.it>.

N.B.: Al momento del sopralluogo l'operatore economico dovrà recare con sé, in duplice copia, il modello di attestazione di avvenuto sopralluogo presente tra gli Allegati di gara di cui al Disciplinare: in quella sede una copia sarà sottoscritta dal rappresentante dell'Ente Aderente e sarà riconsegnata all'operatore economico.

In sede di presentazione dell'offerta, l'operatore economico dovrà scansionare e caricare sulla Piattaforma Telematica, all'interno della Documentazione amministrativa, senza necessità di apporre la sua firma digitale, la propria copia del modello di attestazione di avvenuto sopralluogo munita di firma analogica del rappresentante dell'Ente Aderente.